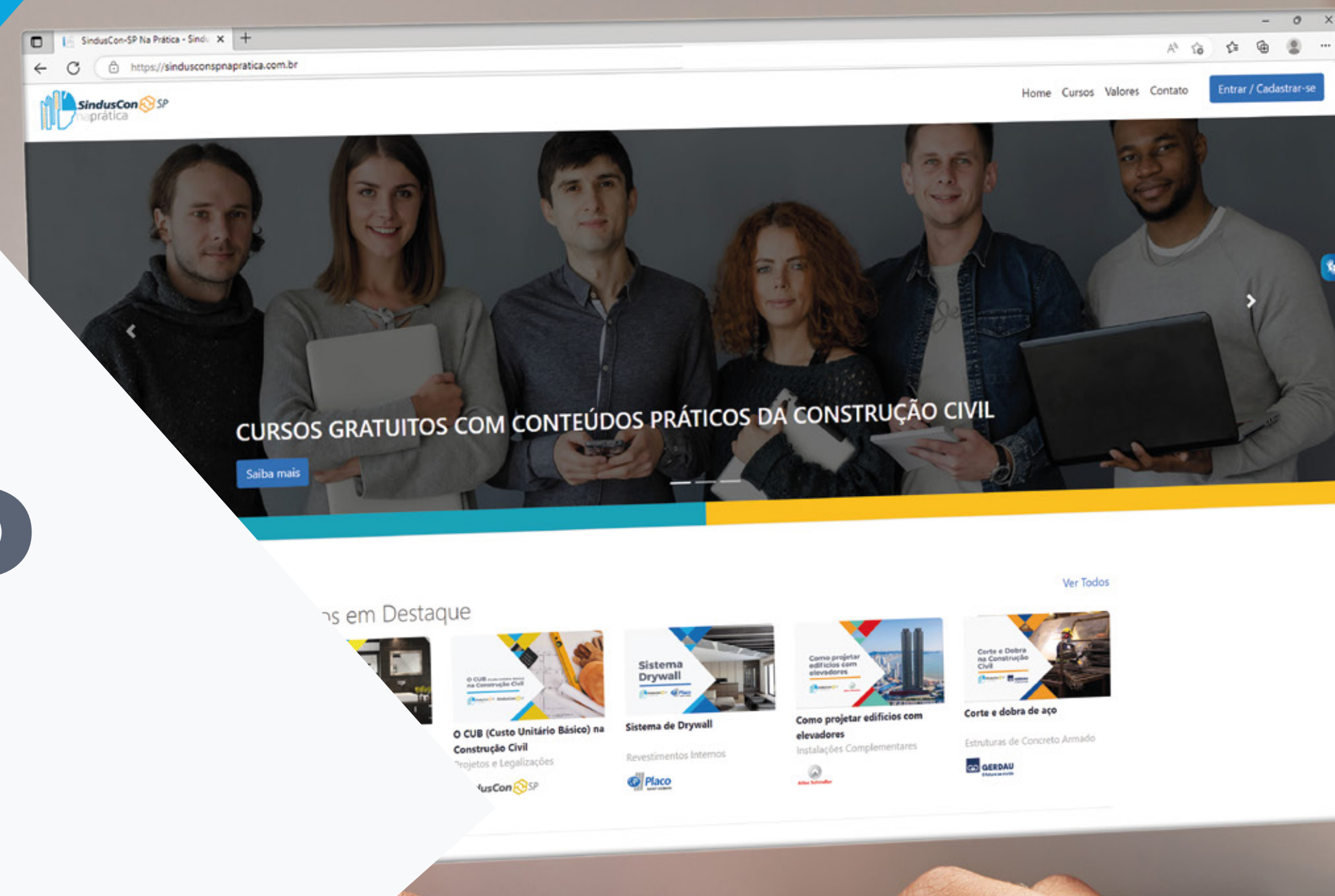


Conheça o SindusCon-SP na Prática



SUMÁRIO

Apresentação do curso

O que é o Sinduscon na Prática?

Como é um curso Sinduscon?

Cadastro

Tela inicial / Home

Área do Aluno

Cursos

Valores

3

4

5

6

11

12

13

18

SUMÁRIO

Contato	19
Rodapé	20
Conclusão	22

APRESENTAÇÃO DO CURSO

Seja bem-vindo ao Sinduscon na Prática, a plataforma digital de cursos do Sinduscon para a formação nas áreas da Engenharia Civil e Arquitetura.

Aqui você irá aprender o passo a passo para utilizar a plataforma, desde o cadastro até a conclusão de um curso.

Pronto para começar a estudar? Recomendamos, então, que siga as seguintes etapas:

1. Acesse o curso on-line e assista a primeira videoaula;

2. Revise o conteúdo da aula com a ajuda do e-book;

3. Assista a segunda videoaula;

4. Revise seu conteúdo com ajuda do e-book;

Lembre-se que, além deste e-book, você poderá baixar também na página web do curso, um guia rápido. Ele funcionará como material de consulta.

Boa sorte e conte conosco!

O que é o Sinduscon na Prática?

O Sinduscon na Prática foi idealizado pelo Sinduscon-SP, o Sindicato da Indústria da Construção Civil do Estado de São Paulo, que desde 1934 promove a integração entre estudantes, profissionais e empresas do ramo, bem como busca os melhores termos para o desenvolvimento da indústria junto ao Governo.

Através do Sinduscon na Prática, estudantes têm acesso a cursos completos com vídeos, materiais didáticos no formato de e-books, infográficos e até testes para avaliar o conhecimento no final do curso.

Os cursos oferecem certificação após o teste avaliativo, e além de fornecer conhecimento prático, também valem como horas complementares para alunos de engenharia civil e arquitetura.

Como é um curso Sinduscon?

Os cursos do Sinduscon na Prática são rápidos, contendo duas videoaulas, um ebook e guia rápido. Para ter acesso, basta se inscrever gratuitamente em nosso site. Você só paga caso opte pelo certificado de conclusão.

O material é bem detalhado, com definição de conceitos, aplicações e outros tópicos essenciais para que o aluno experencie as situações práticas que enfrentará no ambiente de trabalho.

Com o Sinduscon na Prática, você chega muito mais preparado para o seu primeiro emprego!

Cadastro

Se você é aluno de uma das faculdades parceiras do Sinduscon, deve ter recebido um link ou QR Code para cadastro. Basta acessar e seguir as instruções na tela para criar a sua conta. Caso não tenha recebido, entre em contato com a secretaria da sua faculdade. Se você não faz parte de uma instituição parceira do Sinduscon, você também pode criar a sua conta e fazer os cursos gratuitamente seguindo o passo a passo que mostraremos agora.

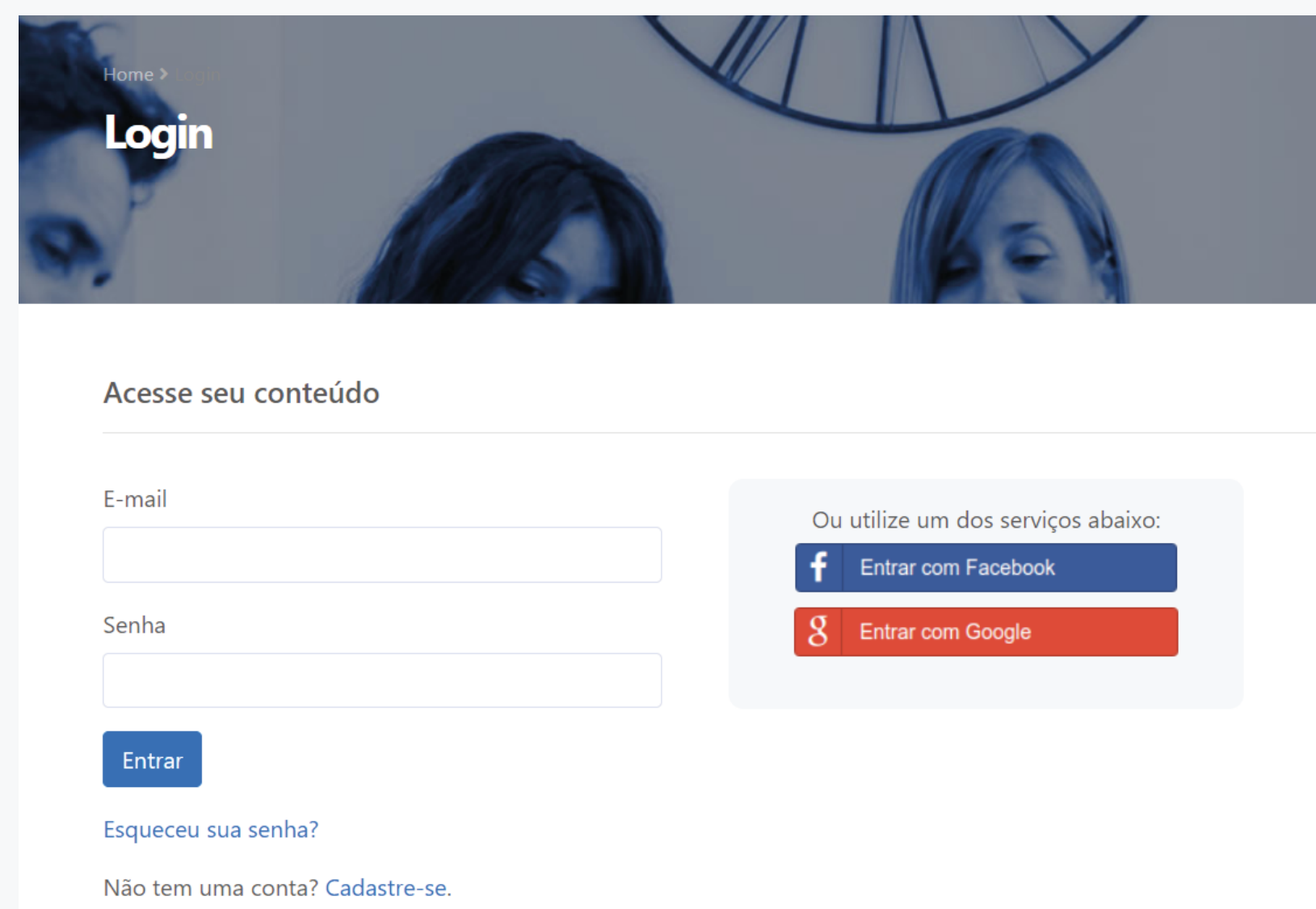
Home Cursos Valores Contato

Entrar / Cadastrar-se

Imagem 1: Cadastro

Cadastro

Preencha os dados solicitados nos campos e clique em entrar ou registrar. Você pode sempre solicitar uma nova senha clicando em “Esqueceu sua senha?” e um link para criação de uma nova senha será enviado no seu e-mail utilizado para o cadastro.



Home > **Login**

Acesse seu conteúdo

E-mail

Senha

[Entrar](#)

[Esqueceu sua senha?](#)

Não tem uma conta? [Cadastre-se.](#)

Ou utilize um dos serviços abaixo:

[f Entrar com Facebook](#)

[g Entrar com Google](#)

Imagem 2: Efetuando login



Crie sua conta

Nome

E-mail

Senha

Confirme a senha

[Registrar](#)

Você também pode utilizar o botão abaixo para associar sua conta:

[f Entrar com Facebook](#)

[g Entrar com Google](#)

Imagem 3: Criando uma conta

Cadastro

Após o registro, enviaremos um e-mail de confirmação dentro de alguns minutos. Caso não receba, confirme se ele não foi para a caixa de spam do seu e-mail.

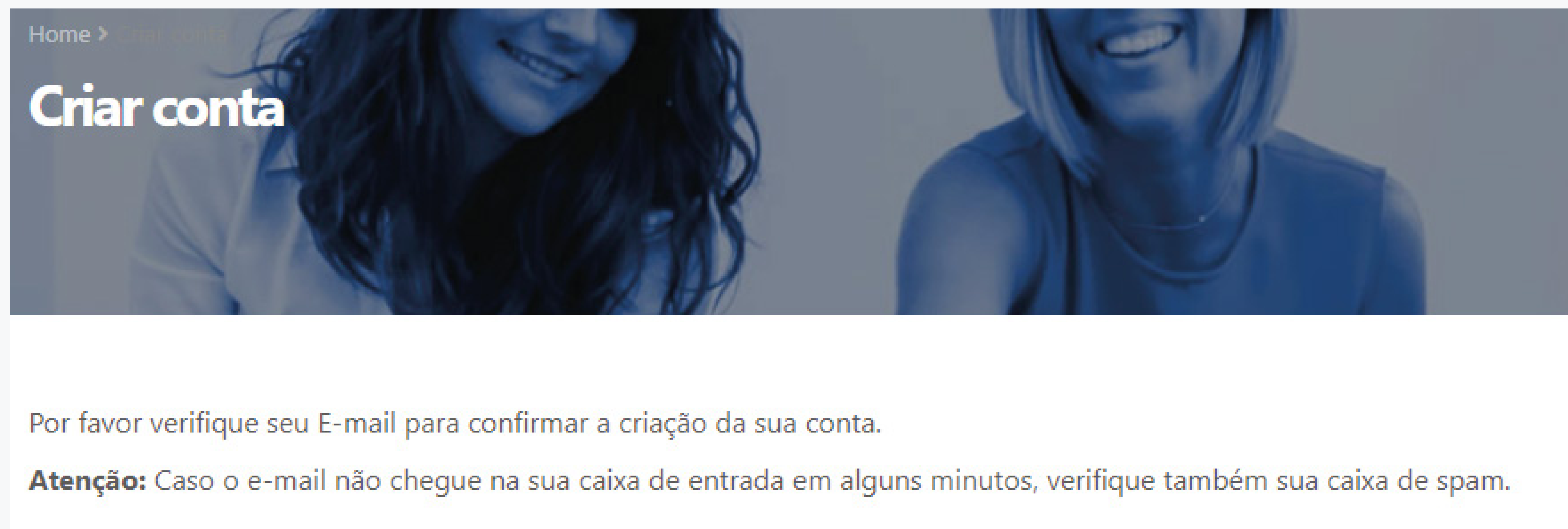


Imagem 4: E-mail de verificação

Cadastro

Após a primeira etapa do cadastro e tendo clicado no botão “Acessar Sinduscon-SP na Prática”, você será redirecionado para uma página para aceitar os termos do Sinduscon na Prática. Ao aceitar, você será, em seguida, levado à página de preenchimento dos seus dados.

Ativação de conta

Olá

É com grande satisfação que anunciamos a parceria do **SindusCon-SP** Na Prática com a sua universidade!

O programa SindusCon-SP Na Prática foi criado em parceria com grandes empresas do setor, para trazer a você cursos práticos nas áreas de engenharia e arquitetura para compor suas horas complementares junto a sua instituição de ensino.

Convidamos você a conhecer o programa e aproveitar todo o conteúdo disponível!

Acesse nosso site no link abaixo e complete o seu cadastro. Como aluno de uma universidade parceira, você terá acesso a condições especiais!

ACESSAR SINDUSCON-SP NA PRÁTICA

Imagem 5: Aceitação dos termos

Cadastro

Antes de confirmar as informações, você pode optar por enviar seus dados para serem cadastrados no Sinduscon-SP, sem custos. Aceitando essa opção, você receberá gratuitamente 1 (um) crédito que é utilizado para emitir o certificado ao concluir os cursos do Sinduscon na Prática. Além disso, você será notificado sobre as vagas de estágio e ações promocionais realizadas pelo SindusCon-SP.

Por favor, confirme se seu nome está correto.

Esse será o nome utilizado para emissão dos certificados obtidos após finalização dos cursos.

Nome: *

CPF:

Telefone:

☐ Desejo enviar meus dados para ser cadastrado gratuitamente no SindusCon-SP.

* Atenção: Ao se cadastrar no Sinduscon-SP, você receberá gratuitamente crédito para obter o certificado em um de nossos cursos!

Salvar


Imagem 6: Confirmação dos dados

Tela inicial / Home

Na página inicial do Sinduscon na Prática, você pode ver os cursos mais novos ou em maior destaque, além de um resumo de como funciona a plataforma.


Cursos em Destaque


Ver Todos



Rejuntos


Revestimentos Internos






O CUB (Custo Unitário Básico) na Construção Civil


Projetos e Legalizações






Sistema Drywall


Revestimentos Internos






Como projetar edifícios com elevadores


Instalações Complementares






Corte e dobra de aço

Estruturas de Concreto Armado




Novos Cursos


Ver Todos



Adesivos e Selantes


Impermeabilização






[Em breve] Sistemas de coberturas


Coberturas e telhados






Aprovação de Projetos em Prefeituras


Projetos e Legalizações






Rejuntos


Revestimentos Internos






Argamassas Colantes

Revestimentos Internos

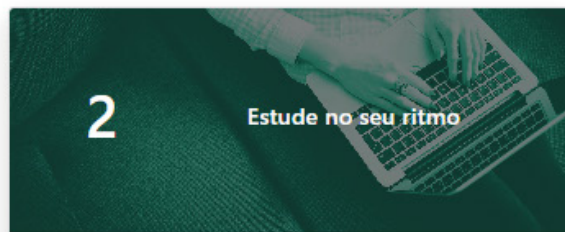


Como funciona:



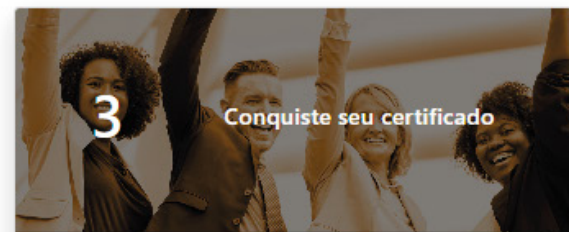
1 Escolha seu Curso

Cursos com conteúdos práticos voltados para a engenharia civil e arquitetura. Faça seu cadastro e assista quantos cursos quiser gratuitamente.



2 Estude no seu ritmo

Assista aos cursos quantas vezes desejar, no horário que escolher com acessos ilimitados!



3 Conquiste seu certificado

Certificados oferecidos em todos os cursos. Conclua o curso e conquiste o seu certificado por um valor especial.

Imagem 7: Home

Área do Aluno

Na aba Área do Aluno, você confere o saldo de créditos para certificados. Esses créditos são utilizados para obter a certificação no final de um curso. Você também pode conferir quais cursos você já concluiu ou sua barra de progresso. Quando finalizar o progresso de um curso, você pode debitar 1 (um) dos créditos para ter acesso à prova de certificação e, com o curso concluído, poderá voltar aqui e baixar o seu certificado.

Saldo de certificados

Você possui um saldo de **1** certificados. Você pode utilizar esse saldo para fazer a prova de certificação após finalizar um curso.

Meus Cursos



Lajes Maciças e Trelaçadas
01/09/2019 · 01h 00m
Progresso: [Assistir](#)



O CUB (Custo Unitário Básico) na Construção Civil
01/12/2021 · 01h 00m
Progresso: [Assistir](#)

Imagem 8: Área do aluno

Cursos

Na aba Cursos é onde você encontrará toda a diversidade de cursos disponíveis em nossa plataforma. Para facilitar a busca de cursos de sua preferência, você pode selecionar categorias e aplicá-las como filtro ou digitar sua pesquisa no campo Pesquisar. Ao encontrar o curso do seu interesse, basta clicar e você será levado à página do curso escolhido.

Filtros

Pesquisar:

Categoria:

☐ Projetos e Legalizações

☐ Estruturas de Concreto Armado

☐ Revestimentos Internos

☐ Revestimentos Externos

☐ Fundações

☐ Orçamento e Planejamento

☐ Normas e Certificações

☐ Instalações Elétricas

☐ Instalações Hidrossanitárias

☐ Pintura

☐ Paisagismo

☐ Instalações Complementares

☐ Impermeabilização

☐ Gesso

☐ Coberturas e telhados

Autor:

☐ SindusCon-SP na Prática

☐ SindusCon-SP

☐ Gerdau

☐ Saint-Gobain

Lajes Maciças e Trelçadas na Construção Civil

Corte e Dobra na Construção Civil

Lajes Maciças e Trelçadas

A Gerdau oferece este curso sobre lajes maciças e trelçadas. Você aprenderá sobre os tipos de lajes existentes, os parâmetros de escolha das lajes e os detalhes de execução de lajes maciças e trelçadas.

Estruturas de Concreto Armado

01h 00m

Corte e dobra de aço

A Gerdau oferece um curso sobre corte e dobra de aço. Você conhecerá o processo de aço vendido e entregue já cortado e dobrado, desde a identificação das informações em projeto, até a descarga e armazenamento na obra.

Estruturas de Concreto Armado

01h 00m

[Em breve] Um curso sobre inst. prediais de água fria!

A Amanco Wavin oferecerá um curso sobre instalações prediais de água fria, trazendo conceitos de instalações e linhas de materiais aplicáveis a esse sistema.

Instalações Hidrossanitárias

01h 00m

[Em breve] Um curso sobre inst. prediais de água quente

A Amanco Wavin trará neste curso informações sobre diferentes materiais aplicáveis aos sistemas prediais de água quente. Após este curso, o aluno será capaz de escolher o melhor sistema para sua obra.

Instalações Hidrossanitárias

01h 00m

Imagem 9: Cursos


SindusCon SP

13

Cursos

Nesta página, você verá em destaque o nome do autor e da categoria do curso, seguido de uma breve descrição dos conhecimentos que você irá adquirir.






Nas etapas de cada curso você terá acesso a vídeos, infográficos e/ou e-books. Para acessar cada um deles, basta clicar.








Autor	Categoria
	Impermeabilização

Descrição


Neste curso você aprenderá sobre a importância e os tipos de Adesivos e Selantes na construção civil. Conhecerá diversos tipos de composição de produtos e suas principais aplicações. Além disso, irá conhecer o Fixtudo da Quartzolit, um produto super versátil que permite até colagens embaixo d'água.

Conteúdo do curso (Reproduzir Tudo)

Introdução a Adesivos e Selantes	
 Vídeo	 
 Quartzolit - Adesivos e Selantes - Ebook	

Aplicação de Adesivos e Selantes na prática	
 Vídeo	 
 Infográfico	
 Prova de Certificação (Disponível após concluir o curso)	

Adesivos e Selantes



Detalhes

Carga Horária: 01h 00m



% de conclusão 0 % 

Imagem 10: Informações sobre o curso

Cursos

Ao assistir aos vídeos e ler o e-book e infográfico, a plataforma irá automaticamente acompanhar o seu progresso, indicado no canto inferior direito.

[Aplicação de Adesivos e Selantes na prática] Adesivos e Selantes



Conteúdo

- Introdução a Adesivos e Selantes
 - [Vídeo](#) 00h 05m
 - [Quartzolit - Adesivos e Selantes - Ebook](#)
- Aplicação de Adesivos e Selantes na prática
 - [Vídeo](#) 00h 06m**
- Outros Materiais
 - [Infográfico](#)
- Certificação

Prova de Certificação (Disponível após concluir o curso)

Descrição

Neste curso você aprenderá sobre a importância e os tipos de Adesivos e Selantes na construção civil. Conhecerá diversos tipos de composição de produtos e suas principais aplicações. Além disso, irá conhecer o Fixtudo da Quartzolit, um produto super versátil que permite até colagens embaixo d'água.

Progresso

6%

[Voltar para o curso](#)

Imagem 11: Progresso

Cursos

Quando o seu progresso tiver chegado a 100%, a opção “Obter Certificado” será liberada na tela inicial do curso. Clicando nessa opção, você será levado a uma página para liberar a prova para habilitar sua certificação, fazendo débito de um dos seus créditos de certificados. Caso não tenha créditos, você poderá adquiri-los na aba Valores, que já iremos dar uma olhada a seguir.

Ao debitar o seu crédito de certificado, você terá acesso ao botão “Fazer a Prova de Certificação” tanto na página do curso quanto de volta na aba Área do Aluno. Clicando neste botão, você será direcionado a um teste. Com 70% de acertos, você será aprovado no curso e receberá o seu certificado. Caso não seja aprovado, você poderá repetir o teste depois de 24h.

Conteúdo do curso (Reproduzir Tudo)		
Introdução aos tipos de lajes		
📺 Vídeo	<div></div>	✓
📖 Gerdau - Lajes - E-book		✓
Lajes maciças e treliçadas na prática		
📺 Vídeo	<div></div>	✓
📊 Infográfico		✓
👤 Fazer a Prova de certificação		✎

Imagem 12: Prova de certificação

Cursos

Lembramos, também, que o seu certificado não possui data de validade. Para verificar a autenticidade, escaneie o QR code disponibilizado no documento.



Imagem 13: Certificado

Valores

Na aba valores, você terá acesso a compra dos créditos para certificados. Os cursos do Sinduscon na Prática são todos gratuitos e você pode assistir ou ler os conteúdos quantas vezes quiser. Você paga se optar pela emissão do certificado.

Alunos de faculdades parceiras recebem descontos na compra dos créditos, além de valores mais acessíveis para pacotes de créditos.

Home Área do aluno Cursos **Valores** Contato

Imagem 14: Valores

Contato

Na aba Contato, você pode falar com a equipe do Sinduscon na Prática através do preenchimento dos campos e da sua mensagem. Você pode, também, nos enviar um e-mail pelo contato@sindusconspnapratica.com.br. As suas opiniões e sugestões serão sempre bem-vindas e são muito importantes para que nós possamos sempre oferecer uma plataforma de qualidade e acessível para todos os alunos.

Entre em contato conosco preenchendo o formulário abaixo.

Mensagem

Enviar mensagem

Informações de Contato

E-mail:

contato@sindusconspnapratica.com.br

Imagem 16: Contato

Rodapé

No canto inferior esquerdo de qualquer página em que você estiver, você pode clicar em Perguntas e Respostas e conferir as dúvidas mais comuns de quem utiliza a nossa plataforma.

- Home
- Sobre
- Perguntas e Respostas
- Cursos
- Valores
- Contato

Imagem 17: Perguntas e respostas

Rodapé

E no canto inferior direito, você pode preencher o seu e-mail e se inscrever em nossa Newsletter, para receber novidades sobre os cursos, vagas de estágio e outras atualizações do Sinduscon na Prática.

Newsletter

Cadastre seu e-mail para receber novidades sobre o SindusCon-SP na Prática.

Inscrever

Imagem 18: Newsletter

Conclusão

Viu como fica simples fixar, colar e selar quando se tem um produto completo como o fixtudo? Outras vantagens e dicas você encontra no boletim técnico do produto, que está no site **www.quartzolit.weber**. Lá você também pode assistir a tutoriais e saber em primeira mão das novidades que o ajudarão no dia a dia da obra.

Você já está pronto para realizar uma avaliação e emitir seu certificado de conclusão. Não se esqueça também que, além deste e-book, você tem à disposição na página web do curso, um guia rápido. Ele funcionará como material de consulta.

Boa sorte!

